

نکته‌ها، ترندها، و اخبار ویندوز

نکته‌های ویندوز

یک‌دستی (فقط ویستا)

های لایت کردن نام چند فایل نام‌جاور در ویندوز معمولاً یک عمل دودستی است _ کلید CTRL را با یک دست می‌گیرید و همزمان در حالی که موش در دست دیگران است روی فایل‌هایی که مورد نظران است کلیک می‌کنید. (تصور کنید این کار را هنگام صبحانه که یک استکان چای در دست دارید بخواهید انجام دهید).

خوشبختانه، ویستا خصوصیتی را فراهم می‌سازد که به شما امکان می‌دهد که چندین فایل را فقط با استفاده از موش بتوانید انتخاب کنید. از یک پنجره Explorer کار را شروع کنید، روی Organize کلیک کنید و سپس روی Folder And Search Options کلیک کنید. حالا به برگه View بروید و تحت Advanced Settings، گزینه Use Check Boxes To Select Items را پیدا کنید. مربع کنار این گزینه را تیک‌دار کنید و روی OK کلیک کنید.

حال اگر مکان‌نمای موش را در کنار نام هر فایلی بگذارید به طور خودکار یک مربع تیک‌زنی ظاهر می‌شود. اگر این مربع را تیک‌دار کنید، فایل متناظر با آن مربع های لایت خواهد شد، حتی اگر بخواهید فایل‌های دیگری را انتخاب کنید. تیک‌دار کردن مربع کنار ستون Name در یک پنجره Explorer همه فایل‌های واقع در یک پوشه را انتخاب خواهد کرد. مربع‌های

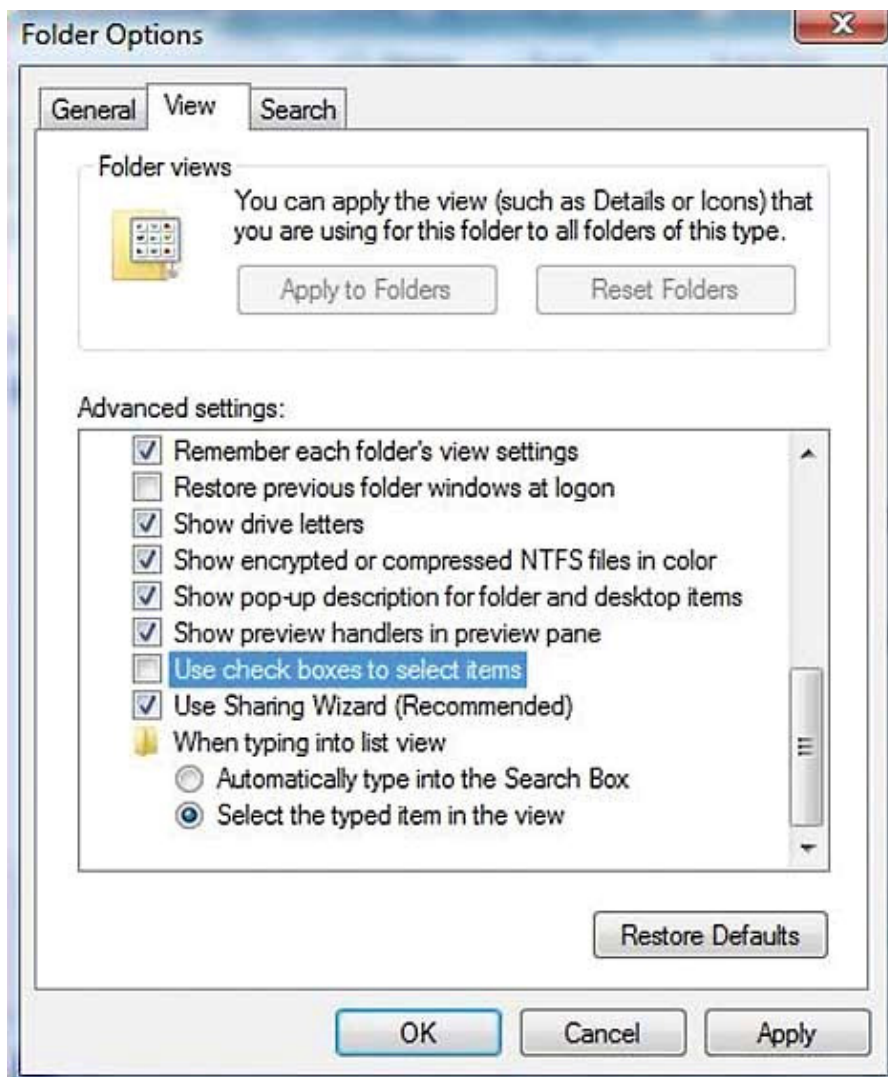
تیک‌زنی در کنار نام فایل‌های روی دسک‌تاپ نیز ظاهر خواهد شد.

PRINT SCREEN یا به یک نرم‌افزار خدماتی اضافی بازار محدود نخواهید بود _ از برنامه توکار Snipping Tool بهره بگیرید.

با جستجوی واژه «snip» در منوی Start می‌توانید Snipping Tool را پیدا کنید. هرگاه آن را اجرا کنید، کلیک کردن روی پیکان کنار منوی New به شما امکان خواهد داد که از یک پنجره، از تمام صفحه، از یک قطعه مستطیلی در صفحه، یا از هر بخش از صفحه که بخواهید (با استفاده از گزینه free-form)، عکس بگیرید. پس از انتخاب

آیا به عکاسی از صفحات ویستا نیاز دارید؟


اگر به گرفتن عکس از کل یا بخشی از دسک‌تاپ ویستا نیاز داشته باشید (در همه نگارش‌ها به جز نگارش Home Basic)، همچون ویندوز اکس‌پی صرفاً به کلید



با فعال کردن خصوصیت Check Box در ویستا، بدون استفاده از صفحه کلید می‌توانید چندین فایل را انتخاب کنید.

داشته باشد می‌بندد. اگر برنامه‌ای را به طور تصادفی با این روش بستید نگران نشوید، چون از شما درخواست می‌شود که تغییرات فایل‌های باز را ذخیره کنید.

■ اخبار ویندوز



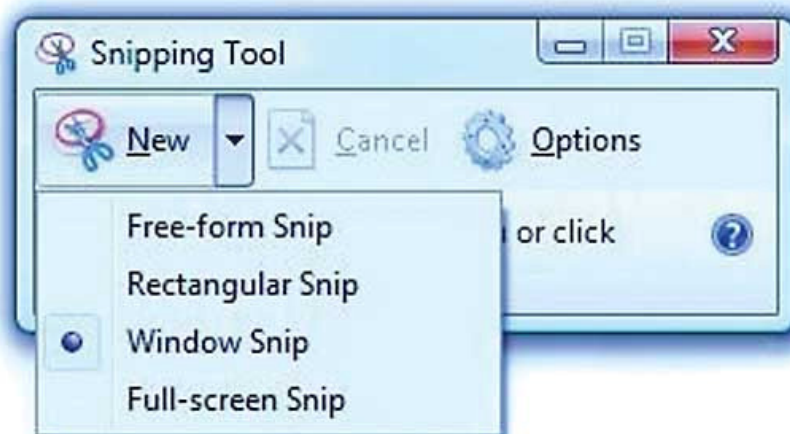
بخشی از درآمدهای نگارش
Windows Vista Ultimate (PRODUCT) RED
برای مبارزه با ایدز در آفریقا اختصاص می‌یابد.

نگارش ویستای

Ultimate (PRODUCT) RED

مایکروسافت یک نگارش ویستا به نام Ultimate (PRODUCT) RED برای کمک به مبارزه با بیماری ایدز در آفریقا منتشر کرده است. بخشی از درآمد این نگارش به حساب The Global Fund واریز می‌شود.

<http://www.theglobalfund.org/>



همه نگارش‌های ویستا به جز Home Basic حاوی یک برنامه سودمند برای عکس‌برداری از پنجره‌های دسک‌تاپ هستند.

خاموش‌سازی کامپیوتر، یا بردن کامپیوتر به حالت صرفه‌جویی انرژی هستید، بدون آن که ابتدا روی منوی Start کلیک کنید؟ چه در ویستا چه در ویندوز اکس‌پی، کلید ترکیبی ALT-F4 را بزنید. یک پنجره ظاهر خواهد شد. در ویندوز اکس‌پی با زدن کلید S، U یا R به ترتیب قادر خواهید بود که کامپیوتر را به حالت Standby ببرید، آن را خاموش کنید، یا آن را بازراه‌اندازی کنید. در ویستا، می‌توانید کلید R را برای بازراه‌اندازی، L را برای Log Off، یا H را برای Hibernate بزنید، در حالی که زدن کلید S انتخاب یکی از سه گزینه Sleep، Shut Down، یا Switch User را فراهم می‌سازد. برای انتخاب گزینه خود روی OK کلیک کنید.

پیش از آن که ALT-F4 را بزنید، ابتدا باید اطمینان یابید که هیچ‌یک از پنجره‌های برنامه‌ها باز نیستند _ یا اطمینان یابید که minimized هستند _ چون این میان‌بر صفحه‌کلیدی، برنامه‌ای را که یک پنجره فعال

ناحیه عکس‌برداری، از گزینه‌های منوی Tools در Snipping Tool می‌توانید برای حاشیه‌نویسی یا های‌لایت کردن تصویر پیش از ذخیره یا ارسال آن به کسی دیگر از طریق ایمیل بهره بگیرید.

خاموش‌سازی (Shutdown) سریع

در ویندوز اکس‌پی و ویستا

آیا به دنبال یک روش سریع



ارزان شدن حافظه‌های فلش Zune

مایکروسافت قیمت پخش موسیقی Zune مبتنی بر حافظهٔ فلش خود را پایین آورده است. قیمت‌ها برای مدل‌های ۴، ۸ و ۱۶ گیگابایتی Zune به ترتیب به قرار ۹۹ دلار، ۱۳۹ دلار، و ۱۷۹ دلار است. بهای اشتراک نامحدود موسیقی Zune Pass نیز کاهش یافته است.

گزارش: رسیدن سهم بازار ویندوز
به کمتر از ۹۰ درصد

سایت Net Applications به این نتیجه رسیده است که سهم ویندوز در بازار سیستم‌عامل‌ها برای نخستین بار به کمتر از ۹۰ درصد رسیده است. داده‌های گردآوری‌شده توسط این سایت مشخص می‌سازد که 89.62 درصد از کسانی که در نوامبر ۲۰۰۸ به سایت‌های وب وصل شده‌اند کامپیوترهایی داشته‌اند که ویندوز را اجرا می‌کرده‌اند، که ۲ درصد کاهش را نسبت به سال قبل نشان می‌دهد. سهم Mac OS در همین ماه 8.87 درصد بوده است. □



از فروشگاه اینترنتی جدید مایکروسافت می‌توانید نرم‌افزار بخرید و دریافت کنید.

خارج خواهد شد و از ۳۰٪ برای فروش عرضه نخواهد شد.

قیمت این نگارش فرقی با نگارش
غیر RED ندارد (هر دو به قیمت 219.95
دلار).

■ اخبار مایکروسافت

فروشگاه جدید اینترنتی

مایکروسافت

در فروشگاه Microsoft Store می‌توانید تولیدات نرم‌افزاری مایکروسافت، مانند آفیس و ویندوز و همچنین تولیدات سخت‌افزاری مایکروسافت مانند Zune و Xbox 360 را بخرید:

<http://www.microsoftstore.com/>

یک برنامه رایگان ایمن سازی

محصول مایکروسافت

مایکروسافت گفته است که روی یک برنامه‌ایمن‌سازی جدید، با نام رمزی Morro کار می‌کند، که به طور رایگان در اختیار کاربران قرار خواهد گرفت. این نرم‌افزار جدید ایمن‌سازی با **ویندوز اکس‌پی، ویستا، و ویندوز 7** سازگار خواهد بود و در نیمهٔ دوم سال آینده عرضه خواهد شد.

برنامه ایمن سازی کنونی مایکروسافت،
Windows Live OneCare، به تدریج از رده